Neuerungen in der Version 2.2.1

Nachfolgend erhalten Sie einen Überblick über die inhaltlichen Änderungen / Verbesserungen des neuesten Updates von PriMa fibu 2.2.1

1) Anpassung des Kontenplans

Der SKR privat wurde aufgrund von Rechtsänderungen erweitert:

Im **Bereich Steuern** wurden ergänzt:
19 10 33 Abgeltungssteuer
19 10 34 ausländische Quellensteuer

Zusätzlich wurden im **Bereich der Ausgaben Eigenheime** zwei Konten ergänzt:
43 01 20 haushaltsnahe Dienstleistungen (§ 35 II S.1 EStG)
43 01 21 Handwerkerleistungen (§ 35 II S. 2 EStG)

Ein angepasster SKR privat® liegt dem Update-Paket bei.

2) Erweiterung der universellen Schnittstelle

Die universelle Schnittstelle wurde auf weitere Buchhaltungsanbieter erweitert. Neben den hier gezeigten Anbietern ist die Erstellung von Schnittstellen für weitere FiBu-Anbieter jederzeit kurzfristig möglich.

Eine Änderung für DATEV-Nutzer, die den Daten-Import über die Komfort-Schnittstelle organisieren, **ergibt sich daraus nicht.**

3) Neue Auswertung „T-Vermögensbilanz“

(22224 / 00) Dr. Martin Hochglanz und Ingrid Hochglanz

Vermögensbilanz zum 31.12.2006

Auswertungsumfang: Standard

Bilanz zum 31.12.2006

Aktiva	IST 2006 kum.	PLAN 2006 kum.	Abweichung	Passiva	IST 2006 kum.	PLAN 2006 kum.	Abweichung
				Nettovermögen	**1.656.340,00**	**0,00**	**1.656.340,00**
				Nettovermögen zum 01.01.	1.535.327,00	0,00	1.535.327,00
				Entnahmen	-118.243,00	0,00	-118.243,00
				Einlagen	0,00	0,00	0,00
				Gewinn	239.256,00	0,00	239.256,00
Vermögen				**Verbindlichkeiten**	**238.049,00**	**0,00**	**238.049,00**
betriebliches Vermögen				Refinanzierung betr. BSV			
a) Betriebe	957.077,00	0,00	957.077,00	a) Betriebe	0,00	0,00	0,00
b) betriebliche Beteiligungen	0,00	0,00	0,00	b) betriebliche Beteiligungen	0,00	0,00	0,00
	957.077,00	0,00	957.077,00		0,00	0,00	0,00
Immobilien				Immobilien			
a) VuV	222.697,00	0,00	222.697,00	a) VuV	138.049,00	0,00	138.049,00
b) Immobilienbeteiligungen	124.201,00	0,00	124.201,00	b) Immobilienbeteiligungen	100.000,00	0,00	100.000,00
	346.898,00	0,00	346.898,00		238.049,00	0,00	238.049,00
Eigenheime	280.000,00	0,00	280.000,00	Eigenheime	0,00	0,00	0,00
Kapitalvermögen	52.658,00	0,00	52.658,00	Refinanzierung Kapitalvermögen	0,00	0,00	0,00
sonstiges Privatvermögen	164.620,00	0,00	164.620,00	Darlehen sonst. Privatvermögen	0,00	0,00	0,00
sonstiges Vermögen	93.136,00	0,00	93.136,00	sonstige Verbindlichkeiten	0,00	0,00	0,00
Bilanzsumme	**1.894.389,00**	**0,00**	**1.894.389,00**	**Bilanzsumme**	**1.894.389,00**	**0,00**	**1.894.389,00**

Als vierter Auswertungstyp wurde eine T-Vermögensbilanz eingebaut.
Sie bietet auf einer Seite eine Übersicht über Aktiv- und Passivseite des Vermögens in gewohnter T-Konto-Form.

Da eine Aufklappsystematik bis hinunter zur Kontoebene bei diesem Layout nicht möglich ist, wird die T-Vermögensbilanz nur über die Standard-Auswertung angeboten.

Dieses Layout wurde standardmäßig mit fünf Auswertungsarten kombiniert, die Sie der folgenden Grafik entnehmen können.

4) Neue auswertungsübergreifende Seite „Cockpit“

Performance - Kurzübersicht Januar bis Dezember 2006

Auswertungsumfang: Standard

	2006 kumuliert		2005 kumuliert	
	Euro	Anteil %	Euro	Anteil %
Veränderung Nettovermögen				
Betriebliches Vermögen	-15.923,00	-13,2 %	-15.923,00	-13,2 %
Immobilienvermögen	20.851,00	17,2 %	1.020.851,00	843,6 %
Eigenheime	0,00	0,0 %	0,00	0,0 %
Kapitalvermögen	-5.673,00	-4,7 %	-5.673,00	-4,7 %
Sonst. Privatvermögen	31.872,00	26,3 %	31.872,00	26,3 %
Liquide Mittel / sonst.	89.886,00	74,3 %	-910.114,00	-752,1 %
Veränderung Nettovermögen	121.013,00	100,0 %	121.013,00	100,0 %

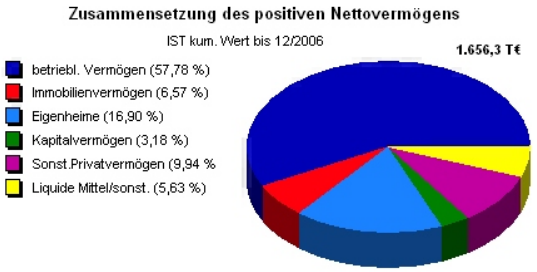

	2006 kumuliert		2005 kumuliert	
	Euro	Anteil %	Euro	Anteil %
Ursachen der Veränderung				
Gewinne aus Tätigk./Vermögen	239.256,00	197,7 %	239.256,00	197,7 %
Einlagen	0,00	0,0 %	0,00	0,0 %
Entnahmen	-118.243,00	-97,7 %	-118.243,00	-97,7 %
Veränderung Nettovermögen	121.013,00	100,0 %	121.013,00	100,0 %

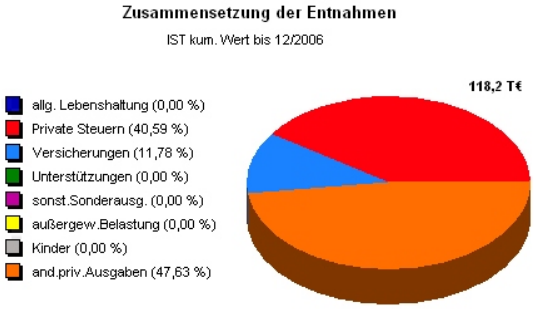

Der Aufbau der Cockpit-Seite setzt sich immer aus zwei Tabellen und zwei Grafiken zusammen. Der Inhalt kann von Ihnen frei bestimmt werden, ist aber natürlich für alle Standard-Layouts sinnvoll vordefiniert. Diese Cockpitseite steht Ihnen mit dem Update auf Version 2.2.1 automatisch bei allen Standard-Layouts außer der T-Vermögensbilanz zur Verfügung.

5) Neuer Aufbau der Bearbeitungsmöglichkeiten für Layouts und Auswertungsarten

Durch die neuen Auswertungsmöglichkeiten ergeben sich eine Vielzahl möglicher Auswertungskombinationen. Eine Veränderung der Kombinationen von sog. Auswertungstypen (Layouts) mit Auswertungsarten ist jetzt über den neuen Punkt „Auswertungskombinationen“ möglich.

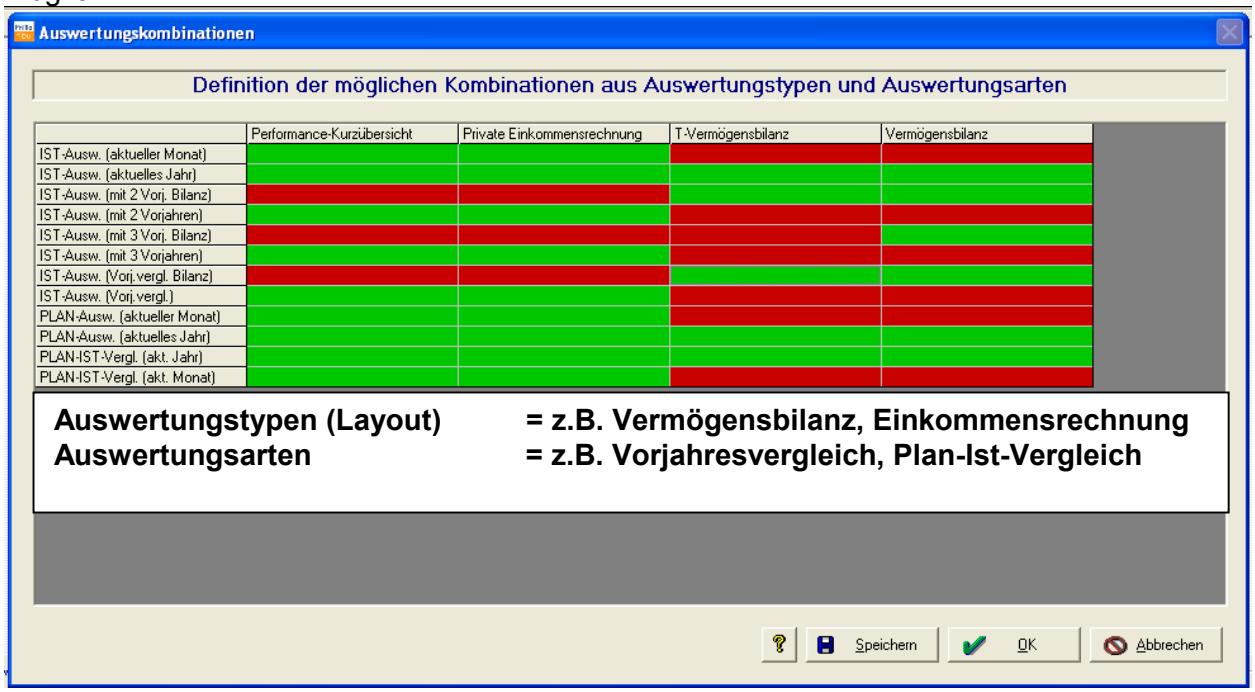

Die Grafik gibt die Kombination wieder, die mit dem Update auf Version 2.2.1 durch die Instrumenta festgelegt wurde. Eine Änderung durch den Administrator erfolgt durch Klick auf das jeweilige Matrix-Feld. Neue selbsterstellte Auswertungstypen bzw. Auswertungsarten sind immer zunächst rot geschaltet und müssen manuell aktiviert werden.